CONDITIONS D’EXERCICE DES INFIRMIERS LIBÉRAUX EN PACA

OBJECTIFS

En collaboration avec une étudiante en Master 2 à la CNAM d'Aix-en-Provence (13), l'URPS Infirmière PACA a fait une étude auprès des infirmières libérales sur leurs pratiques et plus précisément la prise en charge des personnes âgées au domicile.

Cette étude a été faite en deux parties de février à septembre 2017 auprès de 286 infirmiers libéraux. Les objectifs de cette étude sont de mieux connaitre les conditions et le fonctionnement de l'exercice libéral des infirmières en région PACA.

Mode de diffusion

Le questionnaire a été diffusé auprès des IDEL de la région PACA par mailing et SMS avec un lien vers le formulaire.

Auteurs

Le questionnaire a été conçu par Isabelle BERTAINA et les membres de l'URPS Infirmière PACA. L'étude a été réalisée par l'URPS.

TYPOLOGIE DES RÉPONDANTS

- Femme 79 %
- Homme 21 %

➨ La profession d'infirmière reste, même dans l'exercice libéral, encore fortement féminine (80 %). Ce chiffre correspond aux statistiques nationales.

Tranche d'âge des infirmiers répondant

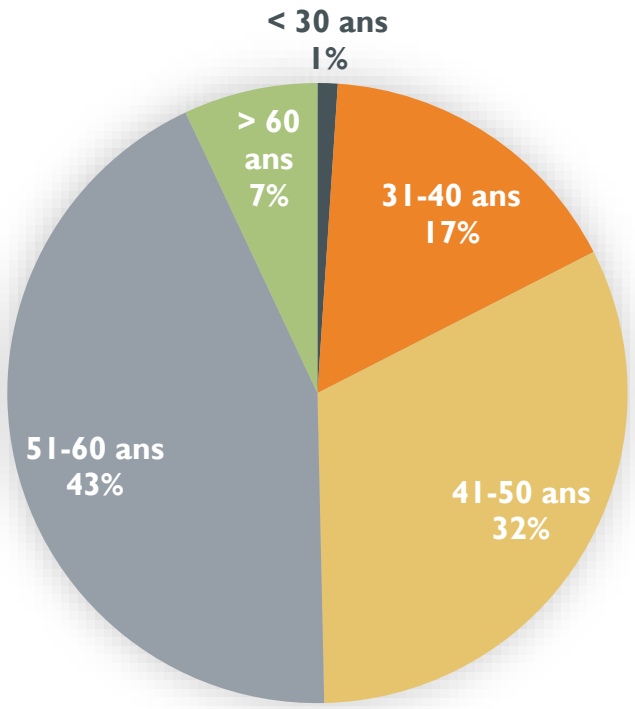

TYPOLOGIE DES RÉPONDANTS

- Le département qui a le plus répondu est les Bouches du Rhône avec 1 réponse sur 3 et le moins de réponse sont les Hautes-Alpes avec 6 %.
- Les bouches du Rhône représentent environ 44 % des IDEL, et les Hautes Alpes un peu moins de 2%.

Départements des infirmiers répondant

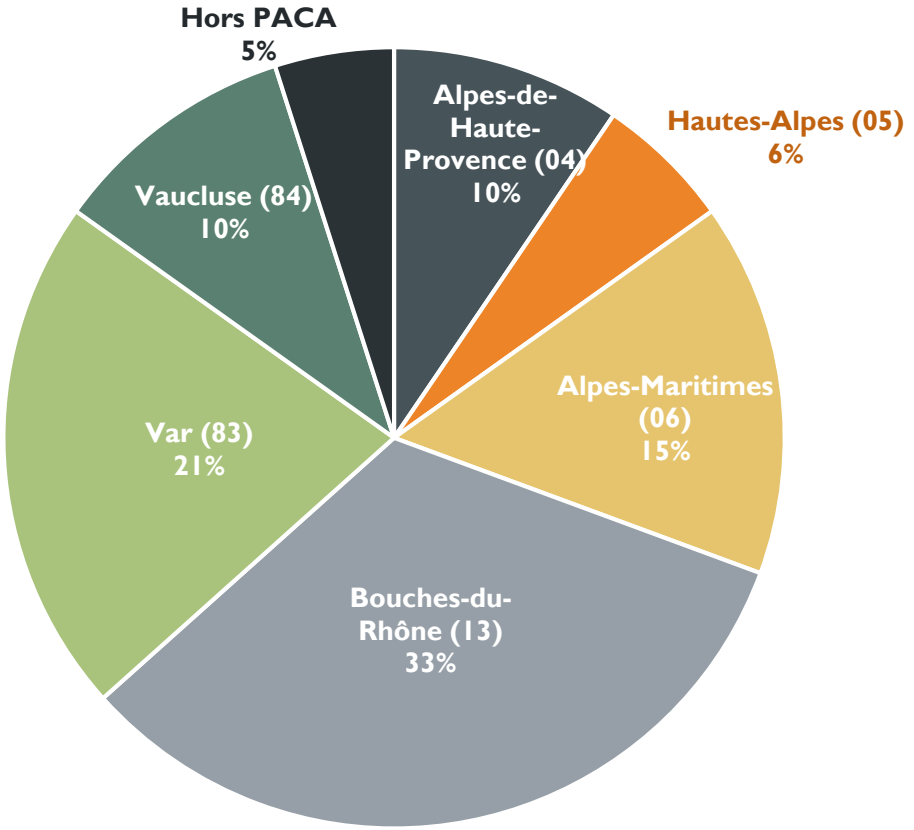

ORGANISATION DU TRAVAIL

- La majorité des IDEL (54,5 %) exercent dans une zone urbaine.
- La zone rurale représente moins de 30 %.

Zone d'exercice

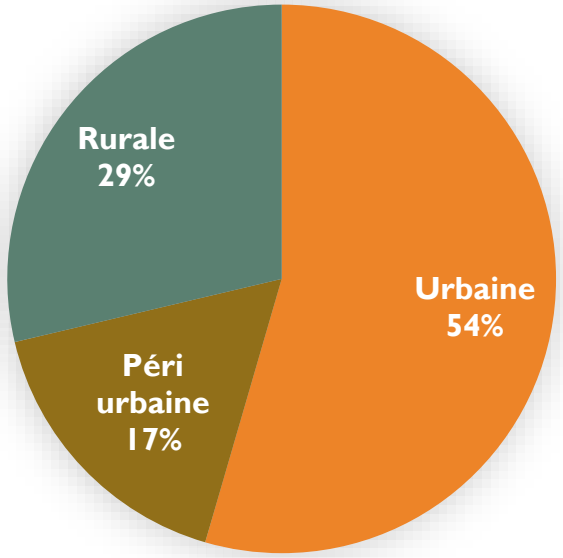

Nombre de patients par jour par IDEL

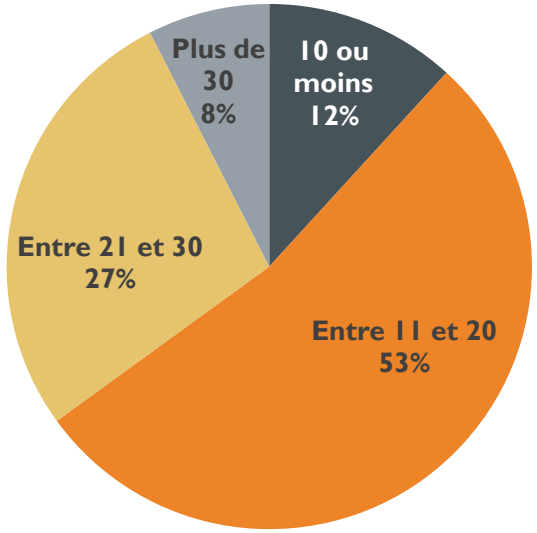

Roulement des IDEL

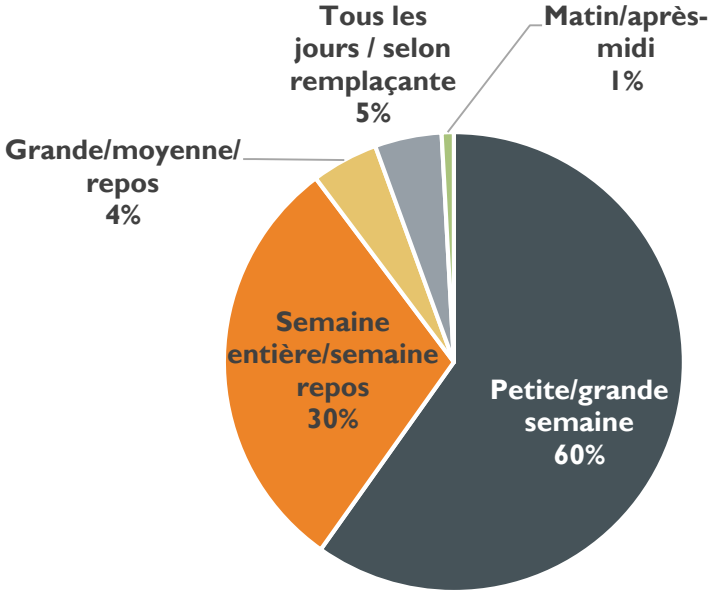

ORGANISATION DU TRAVAIL

Nombre d'IDEL sur une même tournée

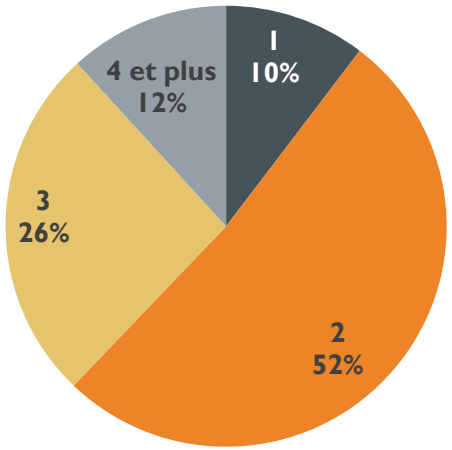

Quelle est la part de soins que vous effectuez au cabinet ?

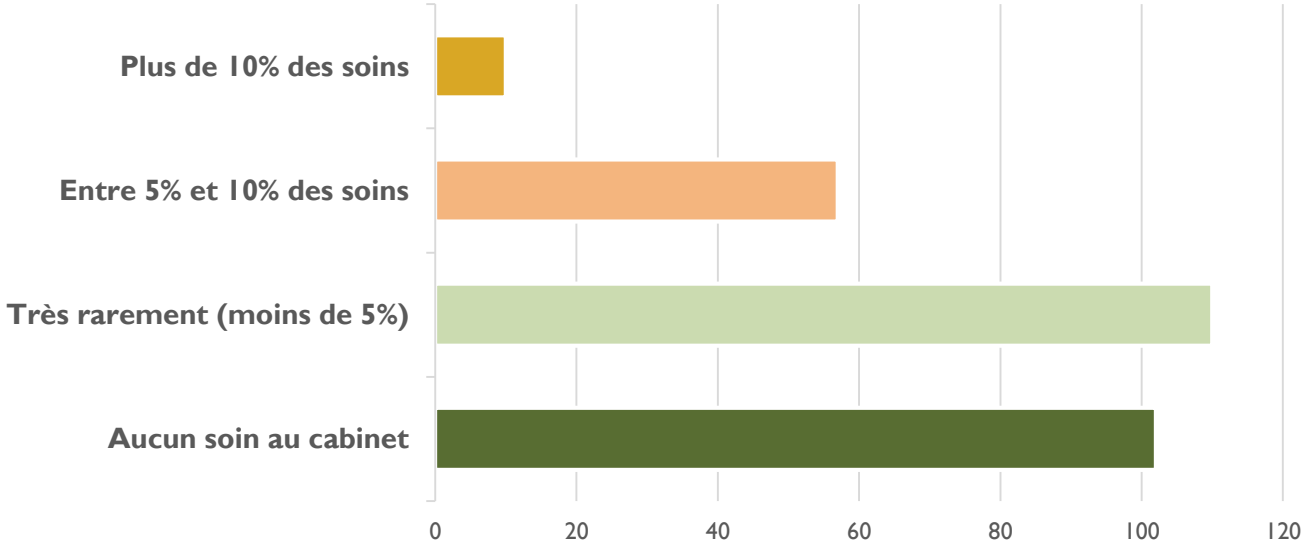

ORGANISATION DU TRAVAIL

- Pour les roulements grande semaine/ petite semaine, les temps moyens de travail sont 53h et 25h

- Pour les roulements semaine entière/semaine de repos, les temps moyens de travail sont une semaine de 68h puis une semaine de repos.

TEMPS DE TRAVAIL DES GRANDES SEMAINES

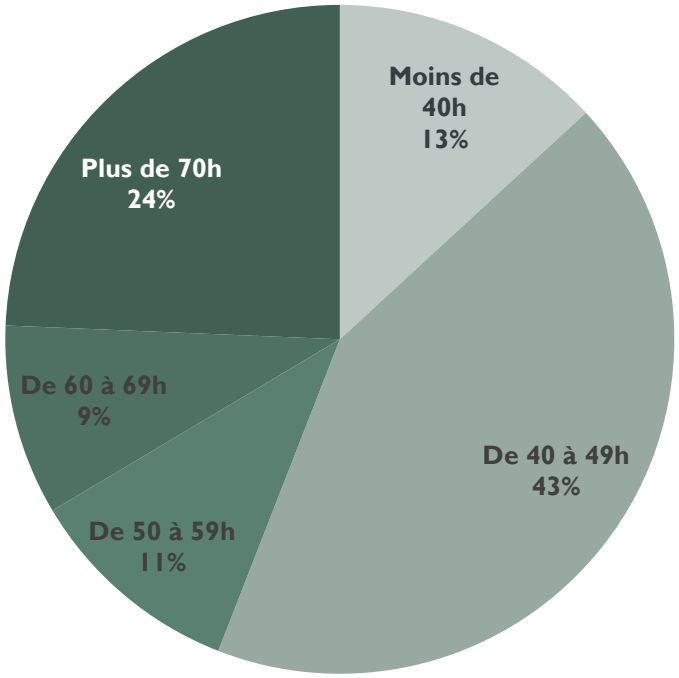

ORGANISATION DU TRAVAIL

- Les combinaisons les plus fréquentes sont :
  - De 7h à 13h puis de 17h à 20h
  - De 7h à 13h puis de 16h à 20h
  - De 6h30 à 12h30 puis de 16h à 20h

Début de la matinée

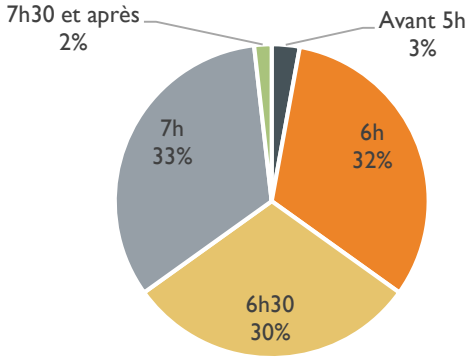

Début de l'après-midi

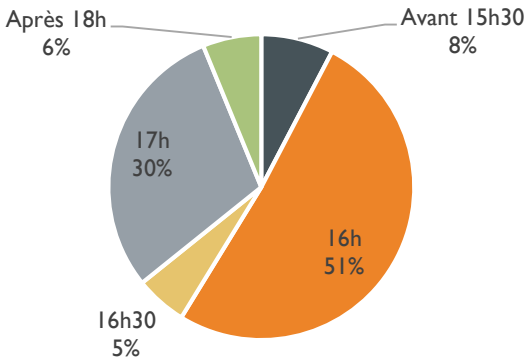

Fin de la matinée

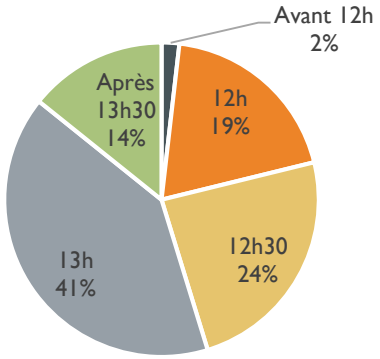

Fin de l'après-midi

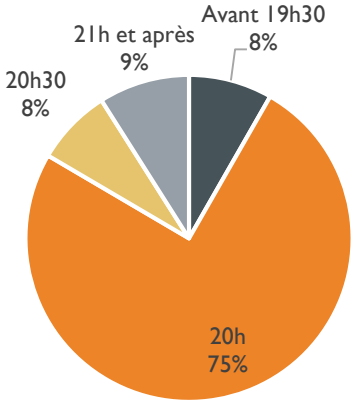

ORGANISATION DU TRAVAIL

Répartition déclarée du temps de travail des IDEL

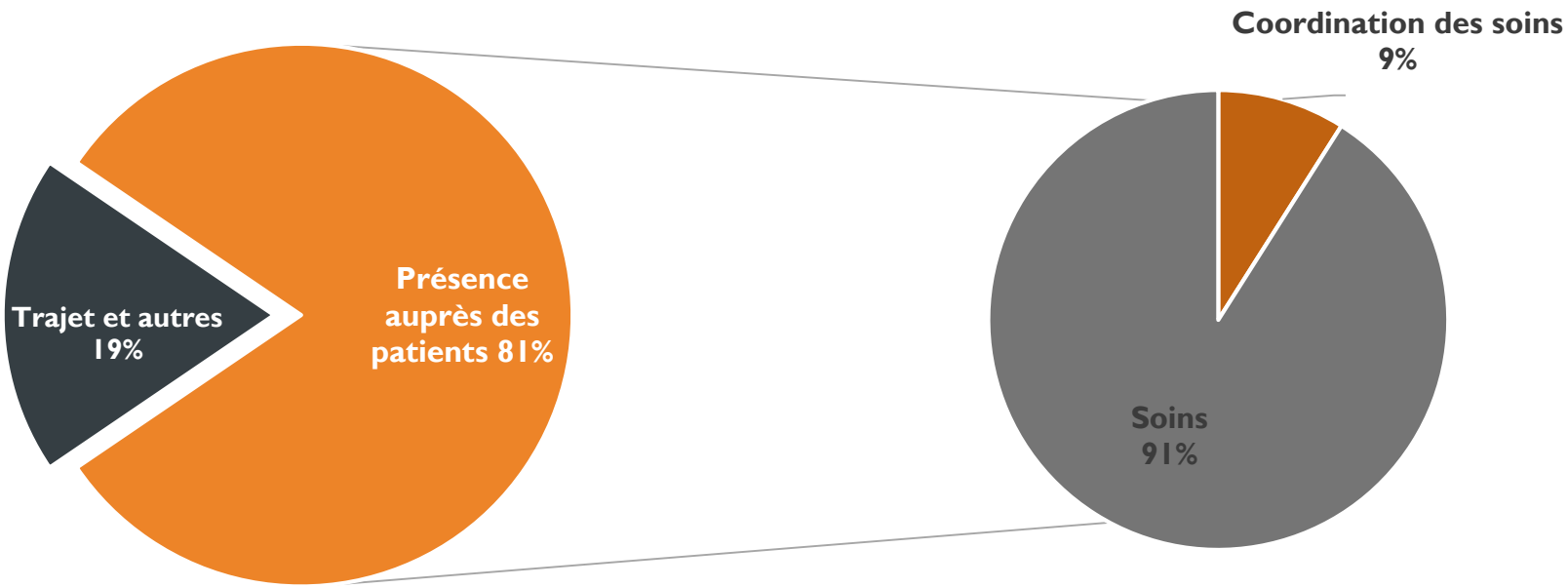

ORGANISATION DU TRAVAIL

- La plupart des IDEL exercent en groupe : 2 IDEL sur 3.
- Il est difficile de savoir quel est l'équivalent temps plein d'une IDEL par rapport à une IDE salariée.
- Le nombre d'IDEL installées est important, et ne constitue pas à lui seul une image de la prise en charge des besoins.
- En dehors du temps de travail déclaré, les IDEL passent en moyenne 6h30 par semaine aux tâches administratives (secrétariat, télétransmissions).
- Seulement 7 % des IDEL ont recours à un secrétariat.

ORGANISATION DU TRAVAIL

- L'organisation petite/grande semaine correspond à 2 jours de travail en tournée sur une semaine, et 5 jours de travail en tournée sur la semaine suivante.
- Nous pouvons considérer que sur les petites semaines le temps de travail sera en moyenne de 25 heures et de 53 heures sur les grandes semaines,
- Les temps annuels de congés sont estimés par tiers à 2 ou 3 ou 4 semaines.
- 66 % estiment leur temps de travail équivalent à un temps plein, et 30 % à des temps partiels,

ORGANISATION DE NUIT

Fréquence des appels des patients entre 21h et 6h

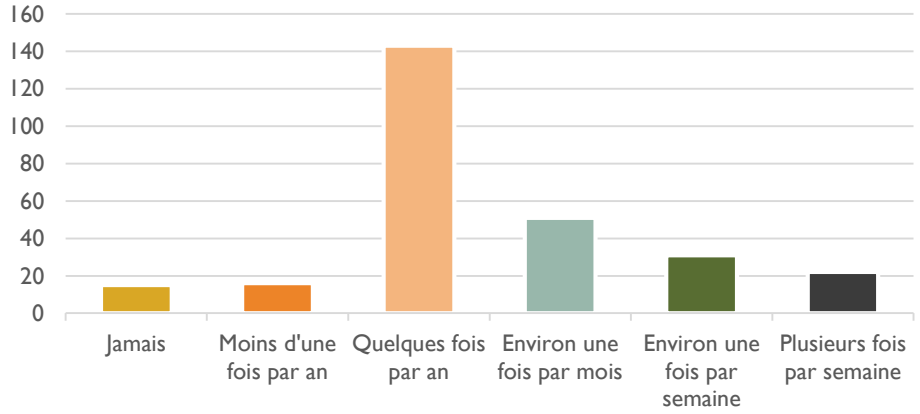

Pensez-vous que les appels entre 21h et 6h sont évitables ?

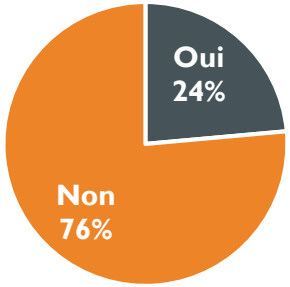

Types d'appels entre 21h et 6h

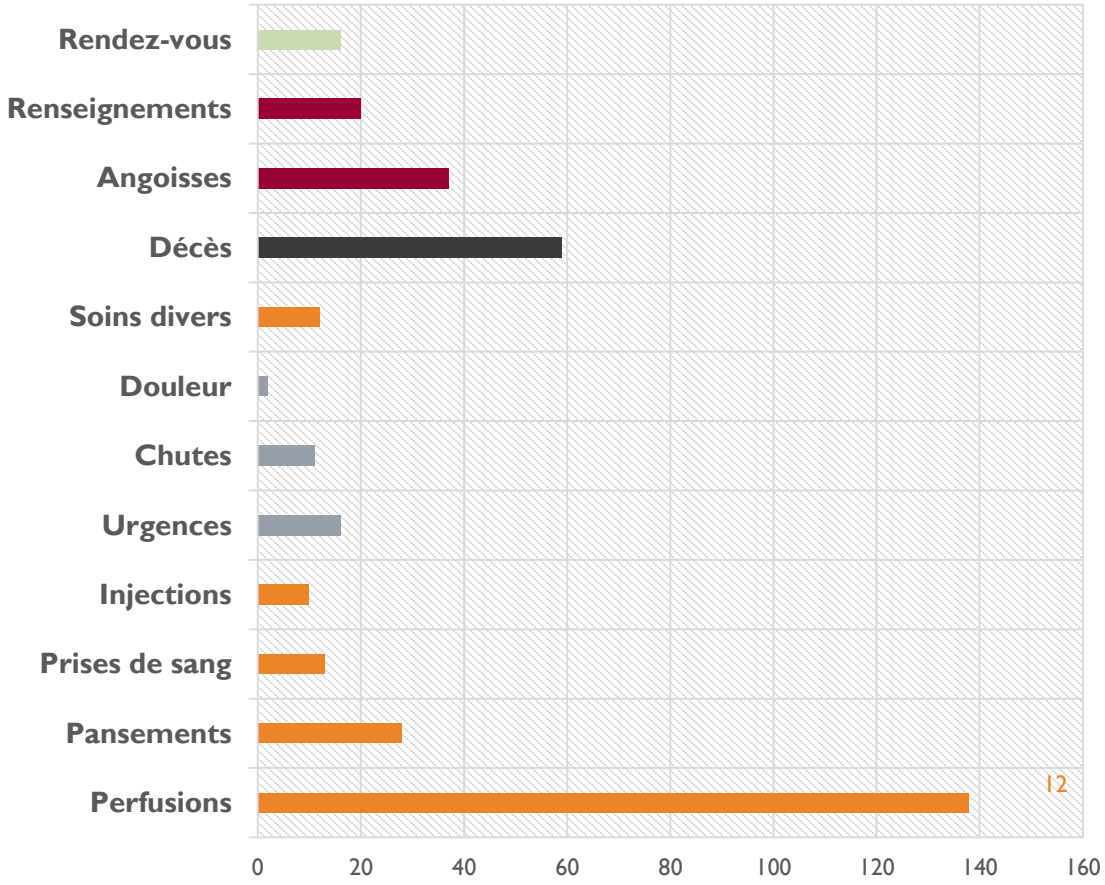

LA FORMATION

- 82% des IDEL ont participé à un programme de DPC au cours de l'année
- 11% des interrogés ont un diplôme de type DU, DIU, capacité, en gériatrie
- Parmi ceux qui n'y ont pas participé, 50% pensent que les thèmes ne sont pas intéressants et/ou non adaptés aux besoins.

Avez-vous participé à un programme DPC au cours des 12 derniers mois ?

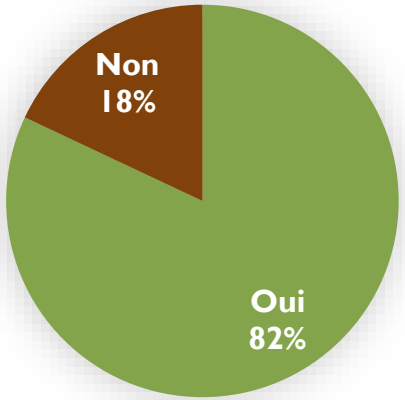

POURQUOI N'AVEZ-VOUS PAS PARTICIPÉ A UN PROGRAMME DE DPC CETTE ANNÉE ?

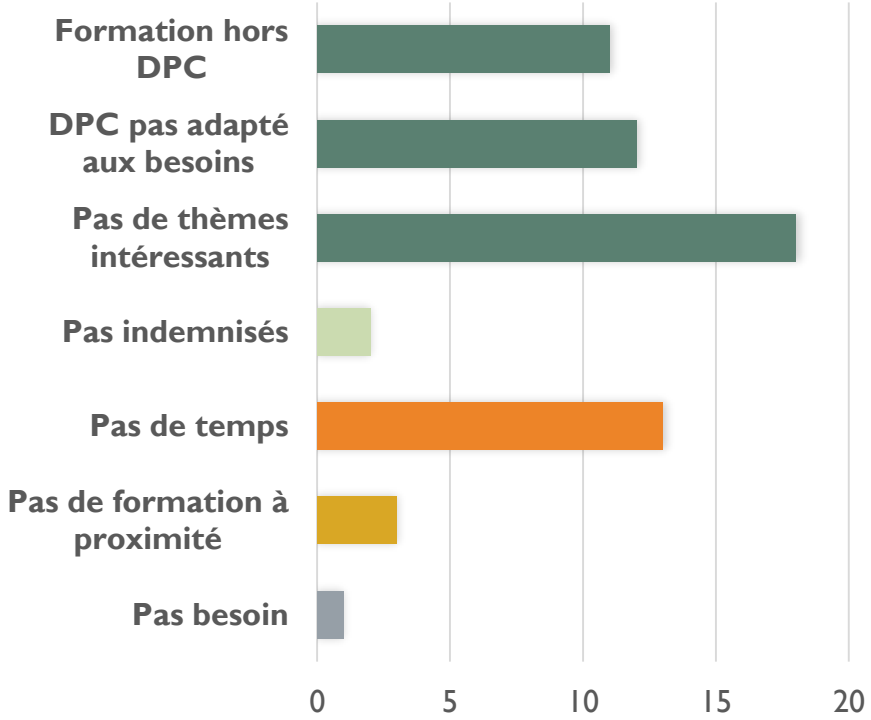

LA FORMATION

- Seulement 2% ne ressent pas la nécessité de se former,
- La formation se fait de façon individuelle et pas obligatoirement par les programmes DPC, qui sont jugés non adaptés avec des thèmes non attractifs,
- 13% évoquent un manque de temps

LA COLLABORATION ENTRE PROFESSIONNELS

- **Le médecin traitant**

Le dispositif de « médecin traitant » n'a pas changé les modalités d'exercice ou la pratique de l'infirmière libérale.

Le dispositif parait une mesure plutôt positive pour 64 % mais reste sans effet pour 36 % des infirmières.

La mise en place du médecin traitant a t'il changé votre pratique ?

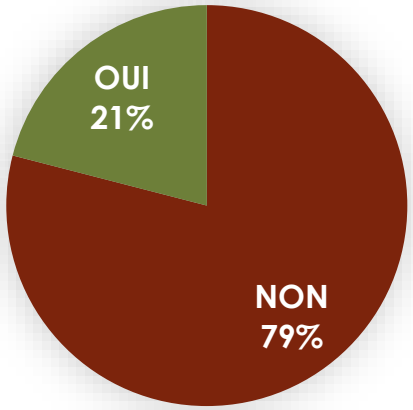

En êtes-vous satisfait ?

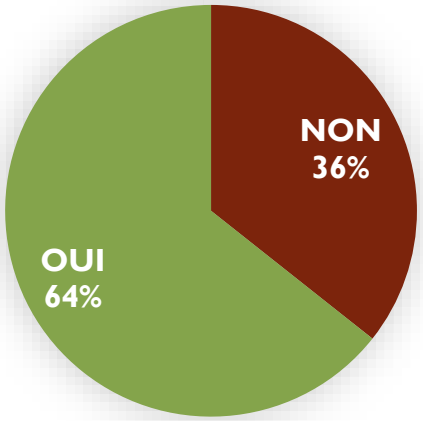

Diriez-vous que la coordination des intervenants auprès des personnes âgées relève du rôle du médecin généraliste ?

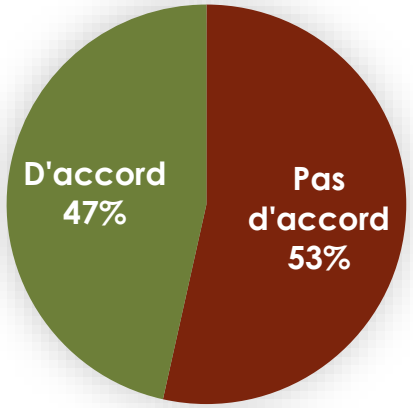

LA COLLABORATION ENTRE PROFESSIONNELS

- Pour la prise en charge des personnes âgées dépendantes, collaborez-vous avec :

Médecins traitants

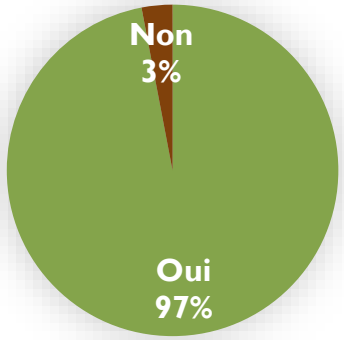

Services d'aide à domicile

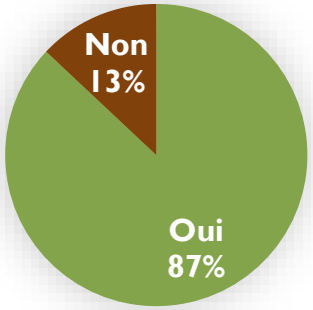

Consultations gériatriques

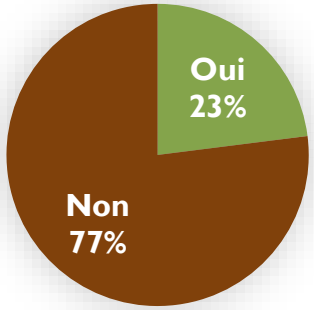

Réseaux gérontologiques

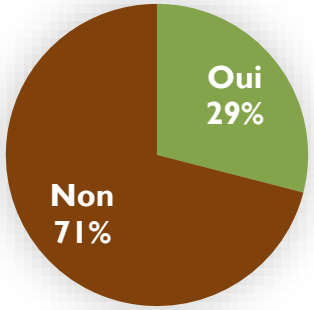

CLIC

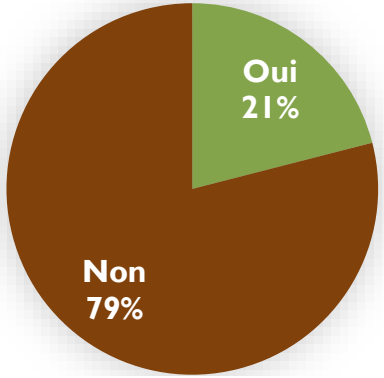

HAD

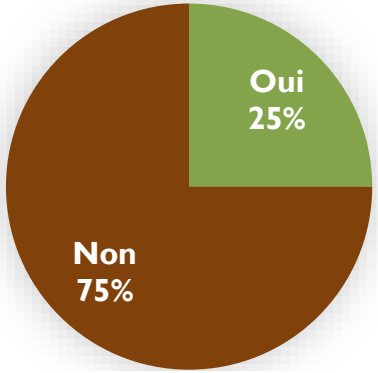

LA COLLABORATION ENTRE PROFESSIONNELS

- Pour la prise en charge des personnes âgées dépendantes, collaborez-vous avec :

Les autres professionnels de santé

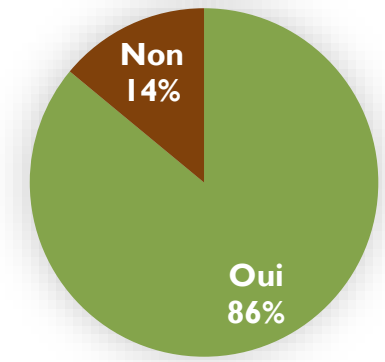

Si oui, lesquels ?

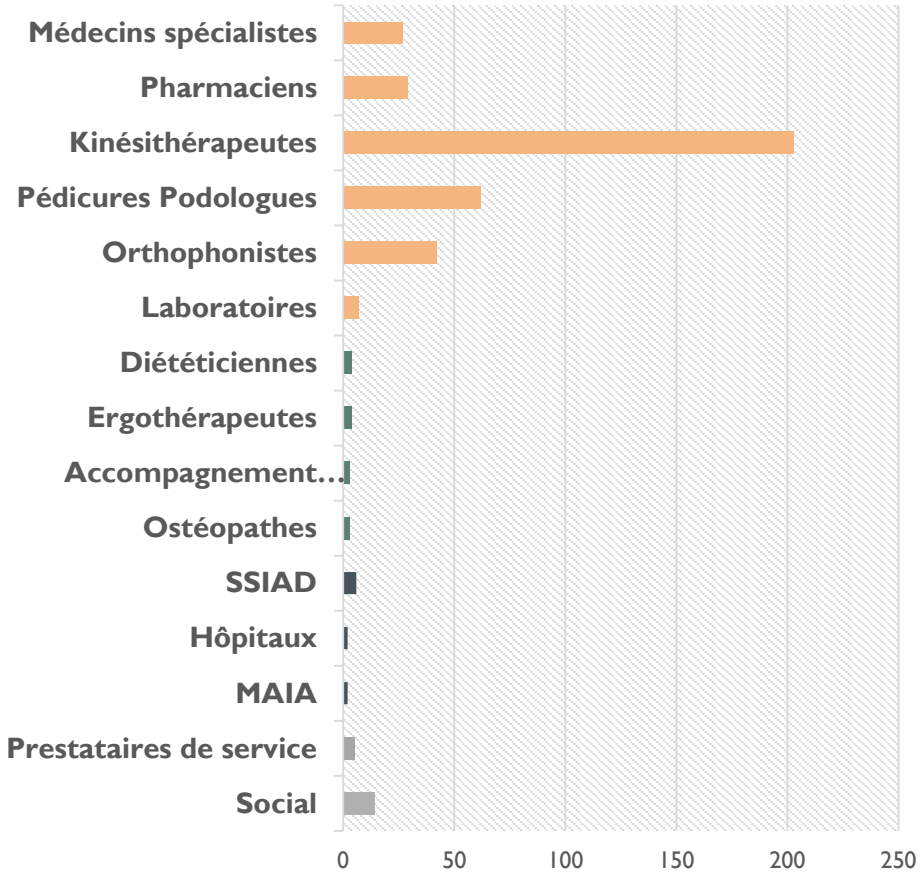

Collaborez-vous avec d'autres structures / professionnels ?

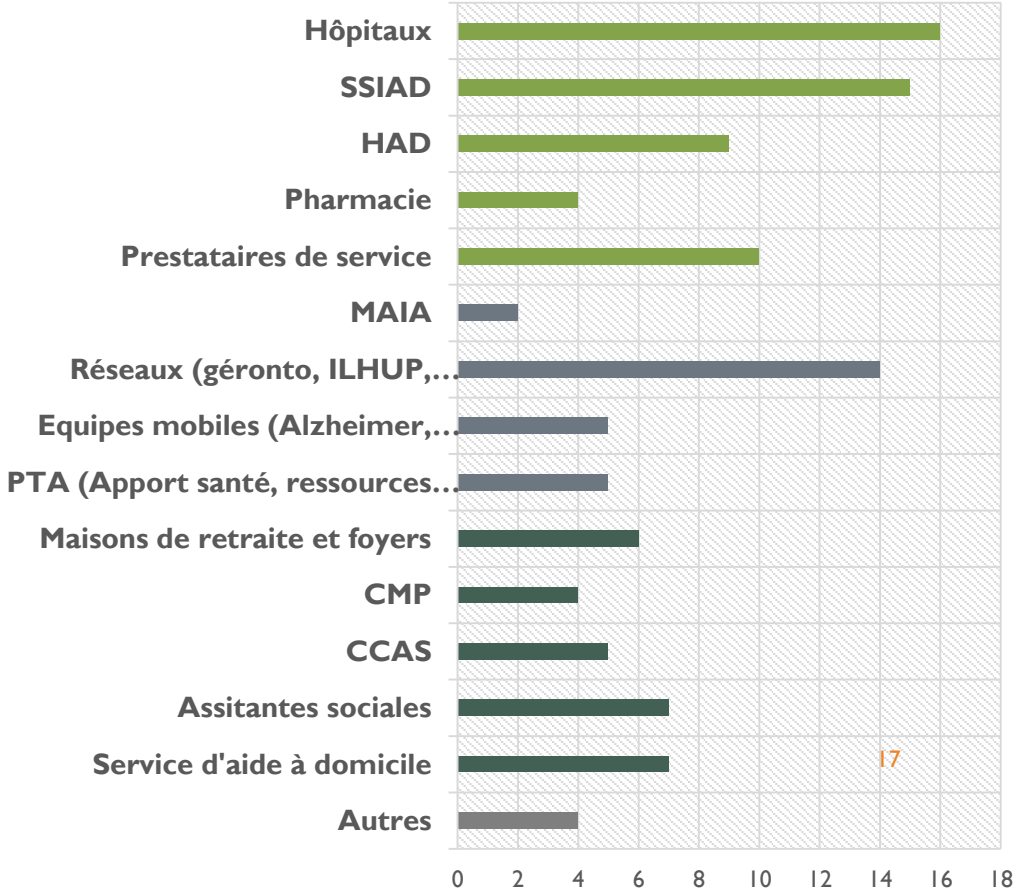

LA COLLABORATION ENTRE PROFESSIONNELS

- La coordination des intervenants faite par le médecin traitant n'apparait pas comme une évidence :
  - Plus d'une IDEL sur 2 estime que la coordination ne fait pas partie des rôles du médecin traitant.
  - Pour 95 % , la collaboration avec le médecin traitant apparait comme essentielle
- **Pour les autres intervenants du domicile, les réponses montrent que les IDEL sont les pivots de la PEC à domicile**
  - 97% collaborent avec le médecin traitant
  - 87 % avec les services d'aide à domicile
  - 86% avec les autres professionnels de santé (dont 81% avec les kinésithérapeutes)
  - 25% avec une HAD (donc 75% ne collaborent pas avec une HAD)

LA COLLABORATION ENTRE PROFESSIONNELS

- Pour la prise en charge des personnes âgées à domicile, estimez-vous que, dans votre zone d'exercice, **les professionnels se connaissent bien entre eux ?**

TOTAL

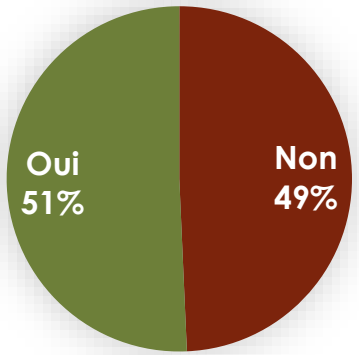

Répondants exerçant dans des zones rurales

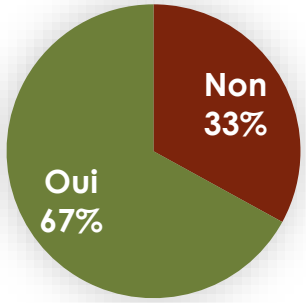

Répondants exerçant dans des zones urbaines et peri-urbaines

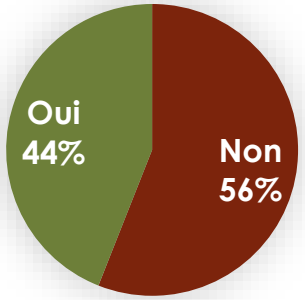

- Les IDEL qui exercent dans les zones rurales pensent que les professionnels se connaissent bien à 67%
- A l'inverse, 56% des IDELS exerçant dans les zones urbaines trouvent que les professionnels ne se connaissent pas bien entre eux.

DOSSIER DE SOINS

Utilisez-vous un dossier de soins infirmiers adapté au patient ?

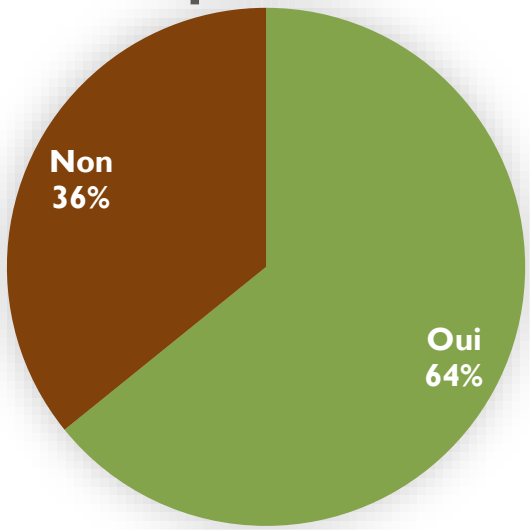

Quel type de dossier de soins utilisez-vous ?

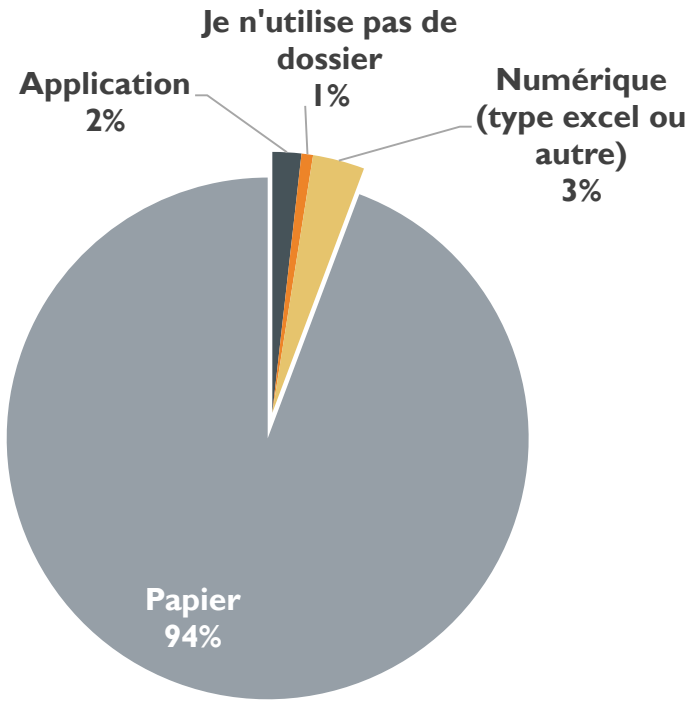

PORTRAIT ROBOT DE L'INFIRMIERE TYPE

- De sexe féminin, quinquagénaire, travaille dans les Bouches du Rhône, en zone urbaine.
- Elle a une file active d'une vingtaine de patients. Son rythme de travail est petite/grande semaine dans une équipe de 2 et presque exclusivement à domicile,
- Elle travaille en moyenne 9 heures par jour, dont 1h45 en déplacement et passe un peu plus de 6 heures par semaine en tâches administratives,
- Elle prend entre 2 et 4 semaines de congés par an,
- Elle a un ordinateur pour effectuer la facturation et les télétransmissions.
- Elle est joignable 24h/24h. La nuit, elle se déplace pour un problème de perfusions, de décès et pour répondre aux angoisses des patients et des proches,
- Elle se forme annuellement avec un programme DPC,
- Elle collabore et assure la coordination avec les autres professionnels du domicile : médecin traitant et services d'aide à domicile,
- Elle collabore également avec le masseur-kinésithérapeute, le pharmacien et le pédicure-podologue, notamment pour la prise en charge des personnes âgées dépendantes,
- Elle travaille peu avec l'HAD,
- Elle pense ne pas bien connaitre les autres professionnels, et considère que le rôle de chacun est bien défini,
- Elle a un dossier de soins infirmiers papier.

CONTACT

- Pour tout renseignement complémentaire, merci de contacter

Lucienne CLAUSTRES, Présidente de l'URPS infirmière PACA

06 12 24 17 20

04 91 87 54 38

presidence@urps-infirmiere-paca.fr